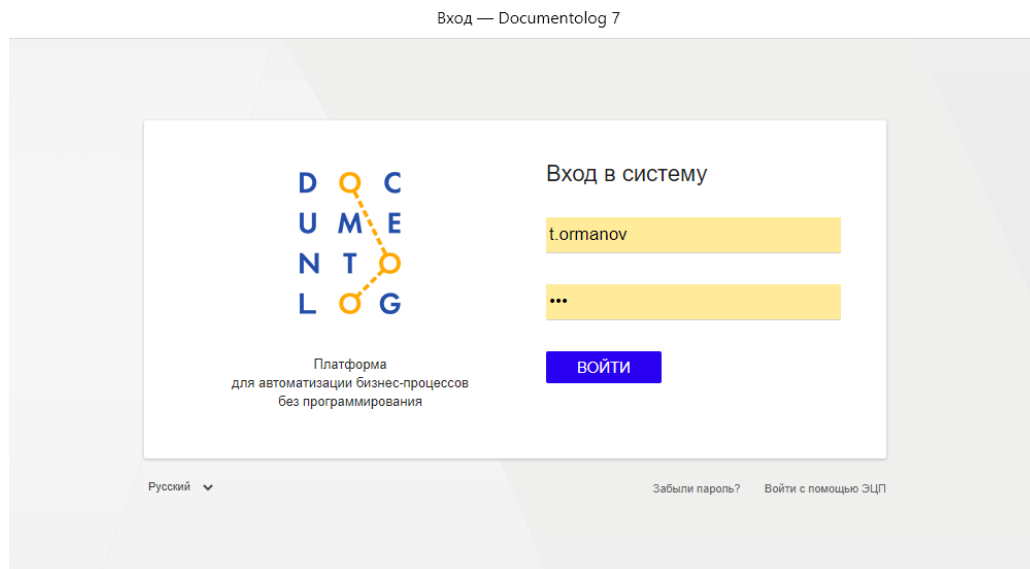
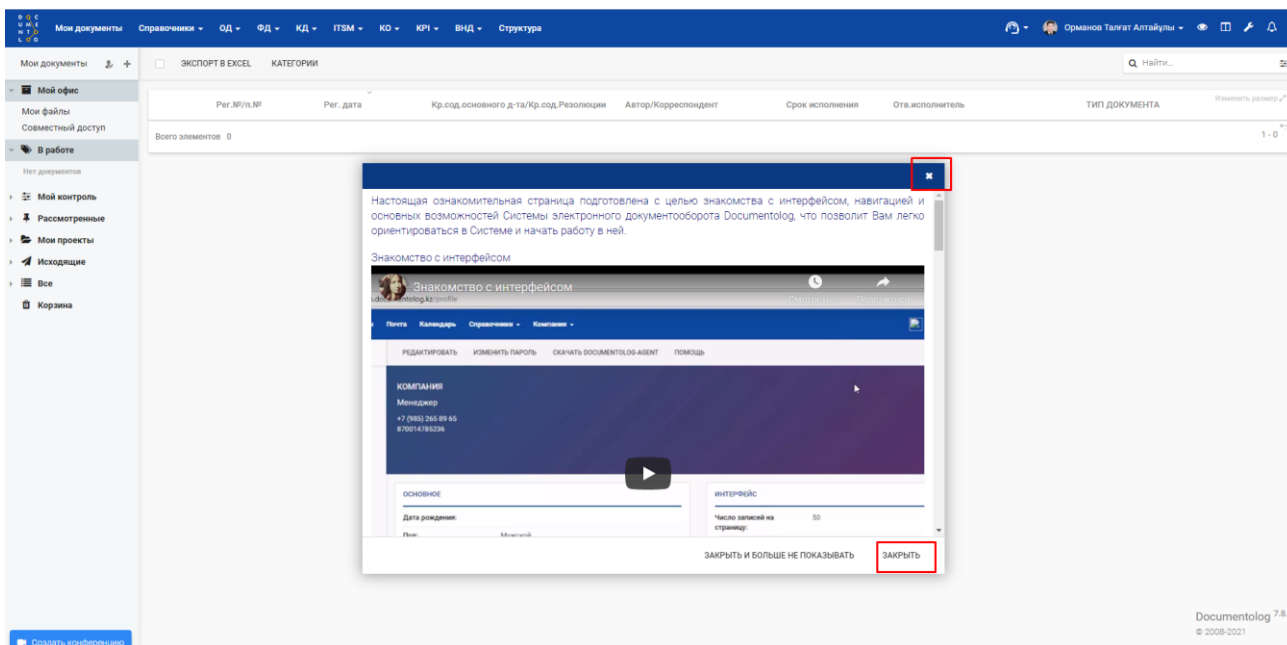


Инструкция для редактирования и настройки профиля в **altdedocumentolog.kz**

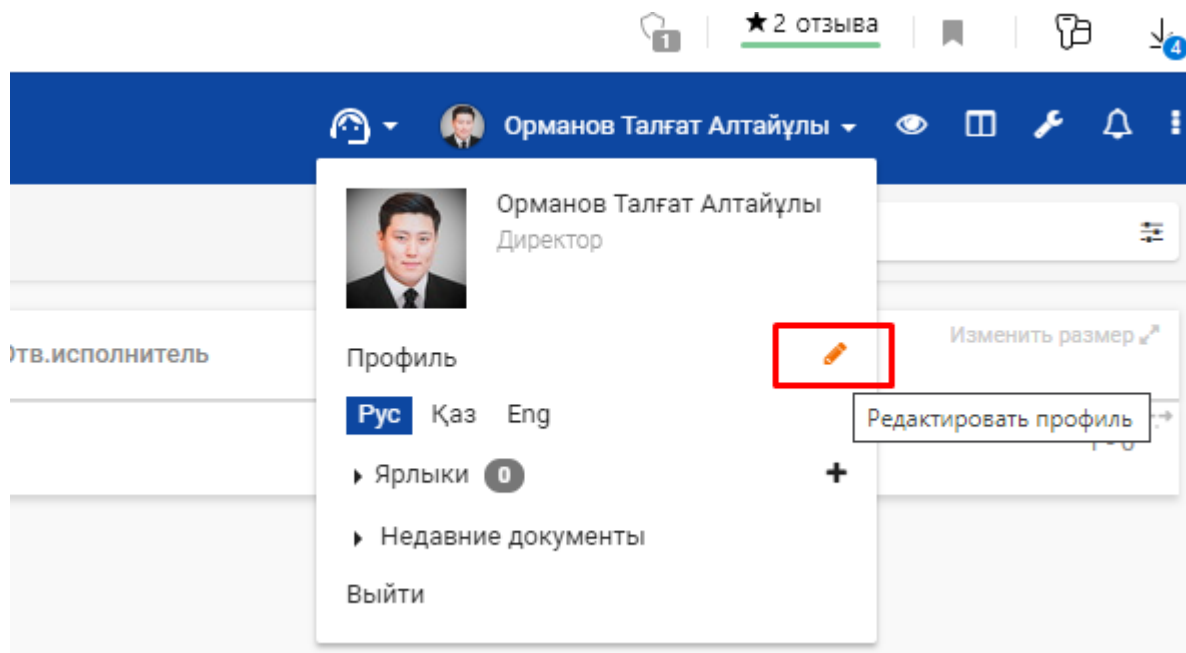
Шаг №1 В поле логин пароль введите ваши данные, пароли для всех по умолчанию (123) логины посмотрите в excel таблице Логины.



Шаг №2 При входе в ЛК откроется интерфейс ниже, просим просто закрыть всплывающее уведомление, так как в дальнейшем будет некоторым необходимость посмотреть видео уроки.



Шаг №3 переходим во вкладку редактирования личного профиля



Шаг №4 Заполните ваши личные данные

СОХРАНИТЬ ОТМЕНИТЬ

ОСНОВНОЕ

Дата рождения: 07.06.1992

Пол: Мужской

Национальность:

Гражданство:

Семейное положение: Не выбрано

E-Mail: t.romanov@ait.edu.kz

Telegram чат ID:

Для получения чат ID нажмите на ссылку: t.me/DoclogBot откроется чат с ботом, в чате с ботом напишите "/getmyid" или нажмите на кнопку "ID". Полученный ID запишите на поле "Telegram чат ID".

Раб. тел.: -

Моб. ном.: +7 (702) 929 27 77

Фотография: ЗАГРУЗИТЬ ИЗОБРАЖЕНИЕ

ИНТЕРФЕЙС

Локализация: Русский

Число записей на страницу: 50

Включить уведомления в браузере: ☒ Да ☐ Нет

Страница по умолчанию:

ПУБЛИЧНЫЙ КЛЮЧ GOST/RSA

Тип удостоверяющего центра: НУЦ

Тип применяемой ЭЦП: Файл

Прикрепить публичный ключ:

Выдан от: 06.08.2021 17:39:15

Действителен до: 06.08.2022 17:39:15

Владелец: ОРМАНОВ ТАЛҒАТ

ОЧИСТИТЬ ФОРМУ ПРИКРЕПИТЬ НОВЫЙ ПУБЛИЧНЫЙ КЛЮЧ

Прикрепление публичного ключа в профиле сотрудника

Работа в Линукс

Шаг №5 Настройка SMTP и Настройка IMAP

smtp

host-----smtp.office365.com

порт-----587

шифрование-----TLS

imap

host ---- outlook.office365.com

порт ---- 993

шифрование ---ssl

Нужно будет в поля зполнить данные выше так же поставить галочку на ДА Использовать IMAP

В поле пользователь прописываете ваш логин от корпоративной почты пример t.ormanov@alt.edu.kz и пароль от вашей почты в 4-х местах один и тот же пароль.

СОХРАНИТЬ

ОТМЕНИТЬ

Отправка почты

С помощью протокола SMTP можно отправлять письма через внешние почтовые сервисы, например, через Gmail.com или Mail.ru

Настройка SMTP

Host:

smtp.office365.com

Порт:

587

Пользователь:

t.ormanov@alt.edu.kz

Пароль:

Шифрование:

TLS

ПРОВЕРИТЬ

Прием почты

Использовать IMAP (рекомендовано):
☒ Да ☐ Нет

С помощью протокола IMAP можно принимать письма с внешних почтовых сервисов в Documentolog, нап
или Mail.ru

Настройка IMAP

Host:

outlook.office365.com

Порт:

993

Пользователь:

t.ormanov@alt.edu.kz

Пароль:

Шифрование:

SSL

Проверить

Удалять письма с внешнего почтового адреса при приеме:
☐ Да ☒ Нет

Отправлять копию внутреннего письма на сервер:
☐ Да ☒ Нет

Сохранять отправленную почту на сервере:
☐ Да ☒ Нет

Шаблон письма

Загрузка ЭЦП в профиль

При подписании документа в системе Documentolog необходимо выполнить следующие шаги:

Шаг 1. Под учетной записью администратора в меню Справочники – Структура – выбрать сотрудника, нажать редактировать – во вкладке Пользователи заполнить поле **Уникальное имя (DN)** – например **ИВАНОВ СЕРГЕЙ**;

Шаг 2. МЕНЮ ПОЛЬЗОВАТЕЛЯ» переключиться под учетной записью руководителя или сотрудника канцелярии » . Перейти в профиль (Рис 1)

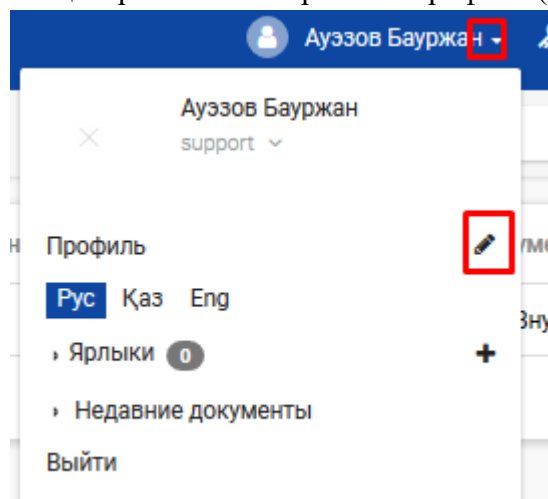


Рис. 1- Профиль пользователя

Шаг 3. На ПАНЕЛИ ИНСТРУМЕНТОВ нажмите на кнопку [РЕДАКТИРОВАТЬ];

- откроется форма для редактирования профиля пользователя;
- перейдите на закладку «Использование ЭЦП»;
- в поле Тип удостоверяющего центра выберите **НУЦ РК**
- в поле Тип применяемой ЭЦП выберите **Файл**
- нажмите на кнопку [ПРИКРЕПИТЬ НОВЫЙ СЕРТИФИКАТ] (Рис 2)

Рис.2- Прикрепление нового сертификата

Шаг 4. В появившемся окне «Получение сертификата» нажмите на кнопку «Обзор» выберите путь до ЭЦП, хранящегося на ПК (Рис 7)

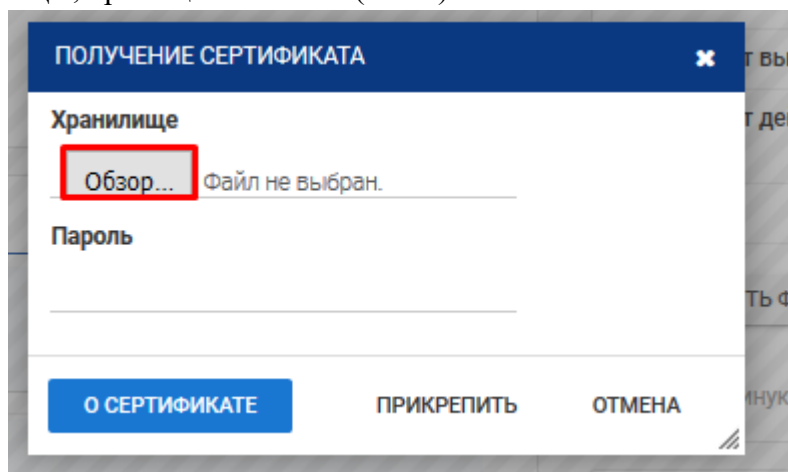


Рис 7. -Указание пути к ЭЦП

Шаг 5. Выбрать GOST сертификат и нажать Открыть (Рис 8)

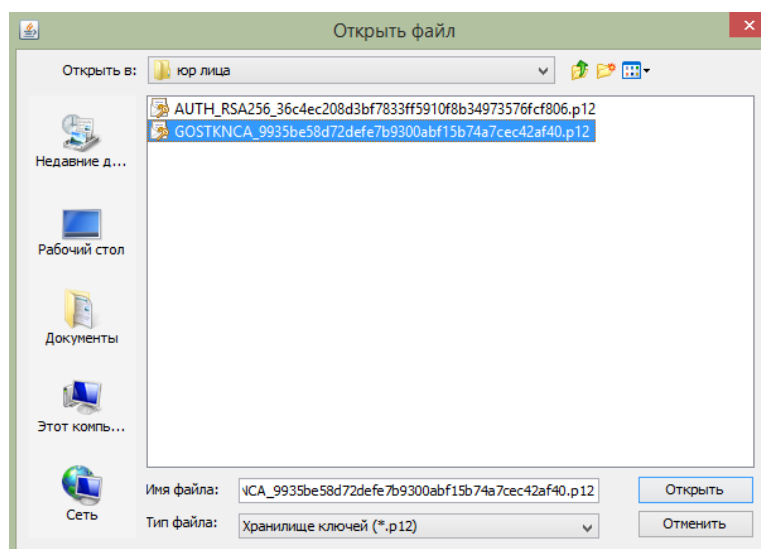


Рис 8. Выбор сертификата

Шаг 6. Заполнить Пароль.

Шаг 7. В поле «Прикрепить сертификат» загрузится текст с открытым ключом. (Рис 11)

ЭЛЕКТРОННАЯ ЦИФРОВАЯ ПОДПИСЬ

Тип удостоверяющего центра:	НУЦ
Тип применяемой ЭЦП:	Файл
Прикрепить сертификат:	<div>MIIEIDCCBF6gA... xRDBCBgNVBAM... PU1QpMB4XDTE... IDkwNTE5MDA0NV... XDTESMDkwNTE5MDA0NV... cwggFeMSlwlAYDVQ... QDD8nQkNCROJXQo9Ce0Ji...</div>
Сертификат выдан от:	05.09.2018 17:00:45
Сертификат действителен до:	05.09.2019 17:00:45
Владелец:	АБЕУОВ ДАРХАН

ОЧИСТИТЬ ФОРМУ

ПРИКРЕПИТЬ НОВЫЙ СЕРТИФИКАТ

Рис.11 – Успешное прикрепление сертификата